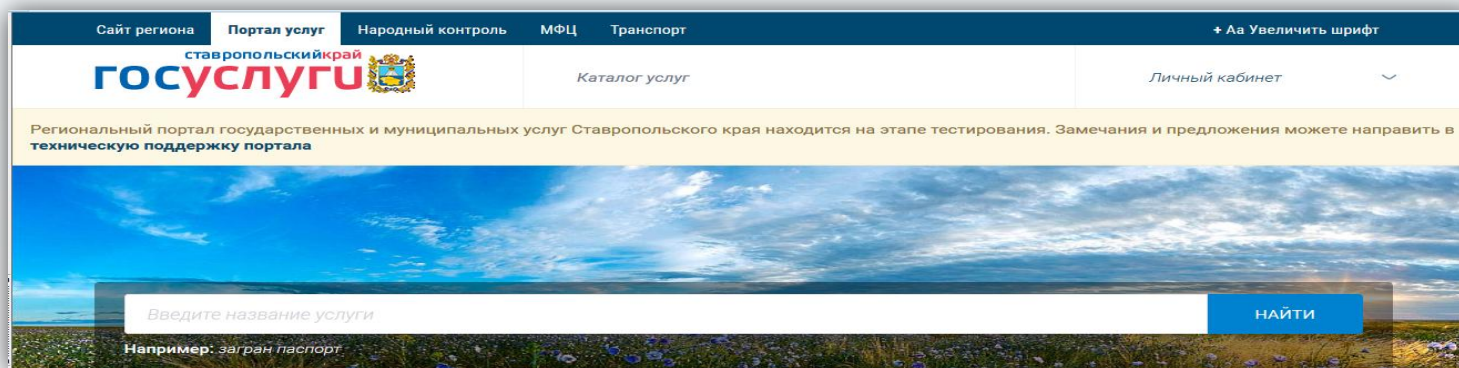
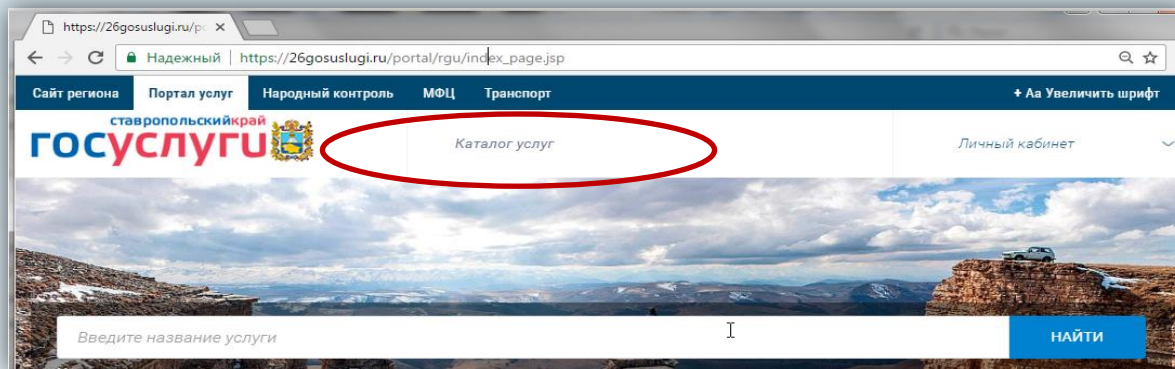


# Получение услуги «Зачисление в ОУ» в электронном виде по средствам Регионального портала государственных и муниципальных услуг Ставропольского края 26gosuslugi.ru

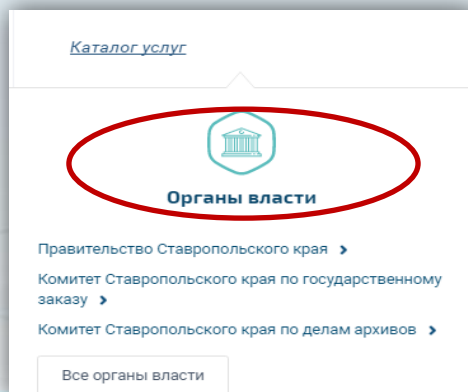


# Для заказа услуги необходимо:

1. Зайти на сайт по ссылке: <https://26gosuslugi.ru/portal/>




2. Выбрать «Каталог услуг», далее «Органы власти»

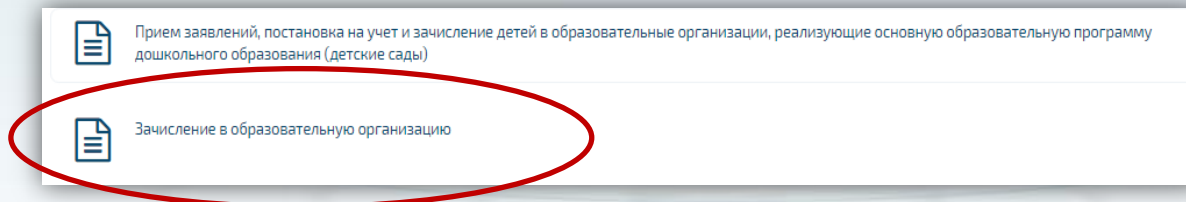


# Для заказа услуги необходимо:

3. Выбрать ведомство «Министерство образования и молодежной политики Ставропольского края»

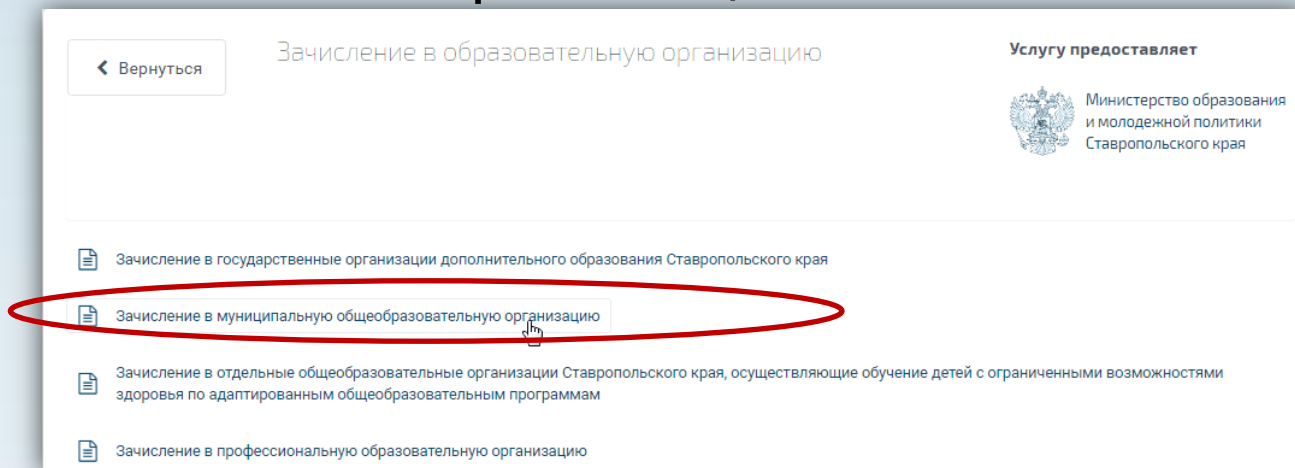


4. Выбрать необходимую услугу



# Для заказа услуги необходимо:


## 5. Выбрать услугу в соответствии с типом образовательной организации







← Вернуться

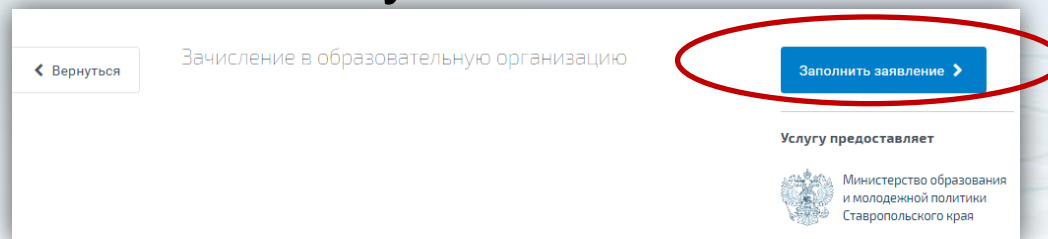
Зачисление в образовательную организацию

Услугу предоставляет

 Министерство образования и молодежной политики Ставропольского края

-  Зачисление в государственные организации дополнительного образования Ставропольского края
-  Зачисление в муниципальную общеобразовательную организацию
-  Зачисление в отдельные общеобразовательные организации Ставропольского края, осуществляющие обучение детей с ограниченными возможностями здоровья по адаптированным общеобразовательным программам
-  Зачисление в профессиональную образовательную организацию

## 6. Нажать на кнопку «Заполнить заявление»




← Вернуться

Зачисление в образовательную организацию

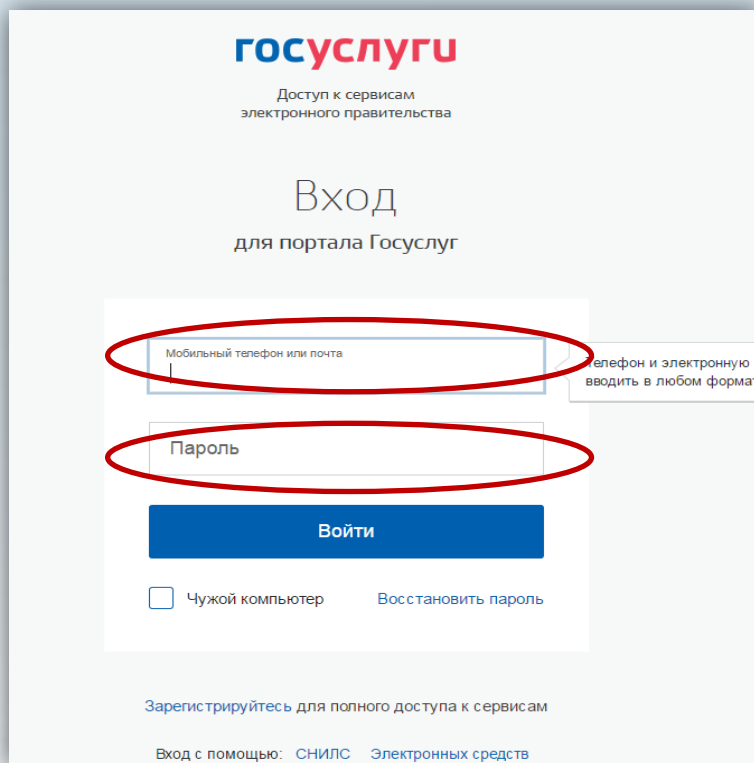
**Заполнить заявление >**

Услугу предоставляет

 Министерство образования и молодежной политики Ставропольского края

# Для заказа услуги необходимо:

7. Пройти авторизацию одним из указанных Вами при регистрации на портале способом

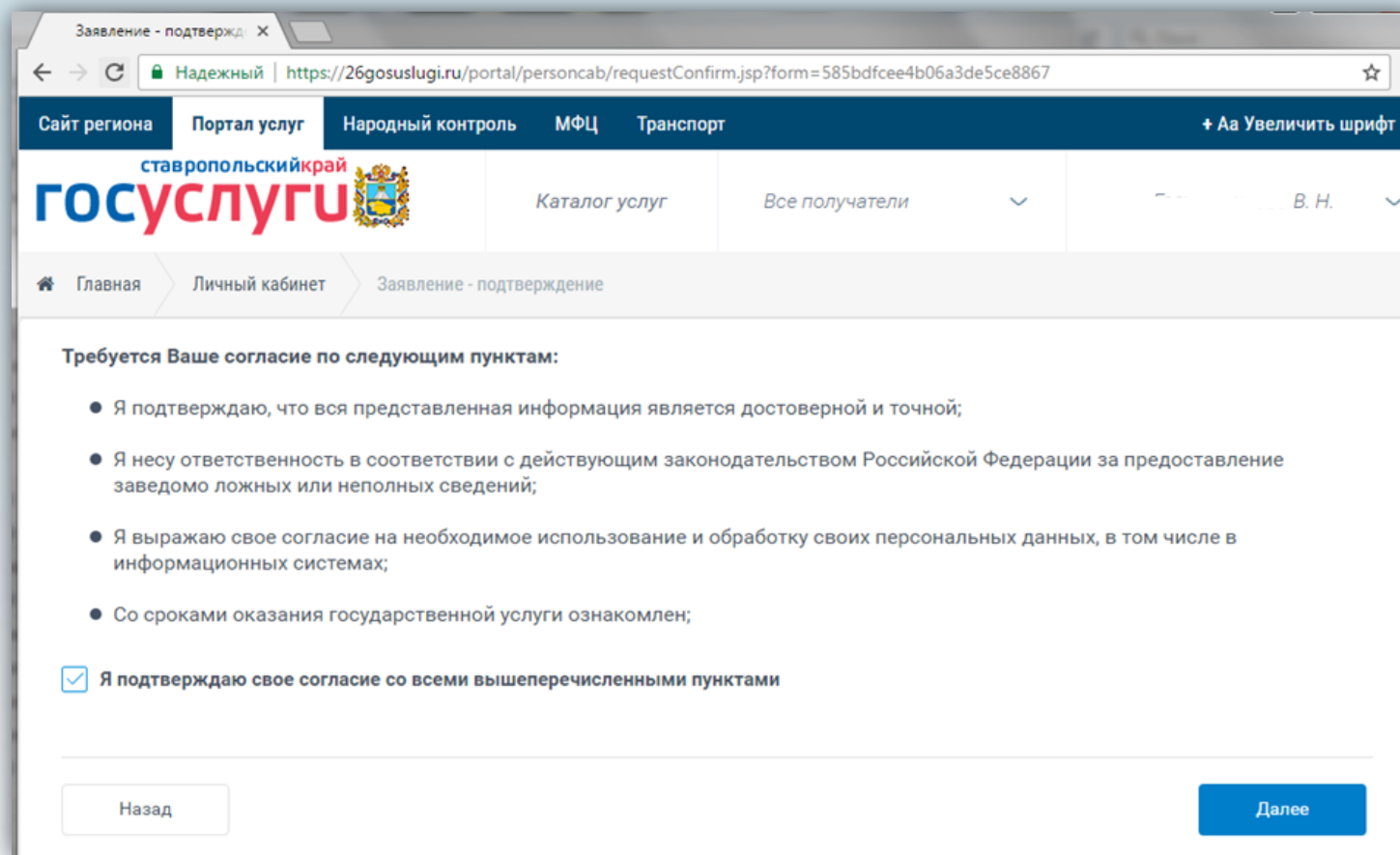


The image shows the login page of the Gosuslugi portal. At the top, the logo "госуслуги" is displayed in blue and red, followed by the text "Доступ к сервисам электронного правительства". Below this, the heading "Вход для портала Госуслуг" is centered. The login form consists of two input fields: "Мобильный телефон или почта" and "Пароль". Both fields are circled in red. To the right of the first field, there is a note: "Мобильный телефон и электронную почту вводить в любом формате". Below the input fields is a blue button labeled "Войти". Under the button, there is a checkbox labeled "Чужой компьютер" and a link "Восстановить пароль". At the bottom of the page, there is a link "Зарегистрируйтесь для полного доступа к сервисам" and a footer with the text "Вход с помощью: СНИЛС Электронных средств".



# Для заказа услуги необходимо:

## 3. Подтвердить согласие со всеми вышеперечисленными пунктами



The screenshot shows a web browser window with the address bar displaying the URL: <https://26gosuslugi.ru/portal/personcab/requestConfirm.jsp?form=585bdfcee4b06a3de5ce8867>. The page title is "Заявление - подтвержд...". The navigation bar includes links for "Сайт региона", "Портал услуг", "Народный контроль", "МФЦ", and "Транспорт", along with a link to "Увеличить шрифт". The main header features the "госуслуги" logo and the text "Ставропольский край". Below the header, there are tabs for "Главная", "Личный кабинет", and "Заявление - подтверждение". The main content area is titled "Требуется Ваше согласие по следующим пунктам:" and contains a list of four points:

- Я подтверждаю, что вся представленная информация является достоверной и точной;
- Я несу ответственность в соответствии с действующим законодательством Российской Федерации за предоставление заведомо ложных или неполных сведений;
- Я выражаю свое согласие на необходимое использование и обработку своих персональных данных, в том числе в информационных системах;
- Со сроками оказания государственной услуги ознакомлен;

Below the list, there is a checkbox labeled "Я подтверждаю свое согласие со всеми вышеперечисленными пунктами", which is currently checked. At the bottom of the form, there are two buttons: "Назад" (Back) and "Далее" (Next).

# Для заказа услуги необходимо:

## 3. Откроется форма подачи заявления

The screenshot displays the 'Forma zayavleniya' (Application Form) page on the Gosuslugi.ru portal. The browser address bar shows the URL: <https://26gosuslugi.ru/portal/personcab/request.jsp?idServiceRequest=5878d06be4b03d9e322e6c9b>. The page header includes navigation links: 'Сайт региона', 'Портал услуг', 'Народный контроль', 'МФЦ', and 'Транспорт'. The main header features the 'Государственные услуги' logo for Stavropol Krai, a 'Каталог услуг' dropdown menu, and a user profile dropdown showing 'В. Н.'. The breadcrumb trail indicates the current location: 'Главная' > 'Личный кабинет' > 'Список заявлений' > 'Форма заявления'. The main content area shows details for application №5359, dated 13.01.2017 at 16:04, with a status of 'Черновик' (Draft). The service being requested is 'Зачисление в общеобразовательное учреждение' (Enrollment in a general educational institution), provided by the 'Отдел образования администрации Грачевского муниципального района' (Department of Education of the Administration of Grachevsky Municipal District). The first step, 'ШАГ 1. ВЫБОР МУНИЦИПАЛЬНОГО ОБРАЗОВАНИЯ, СВЕДЕНИЯ О ЗАЯВИТЕЛЕ' (Step 1. Selection of the municipal district, information about the applicant), is shown with a dropdown menu set to 'Выбор муниципального образования: Георгиевск' (Selection of the municipal district: Georgiyevsk).

# Для заказа услуги необходимо:

## Шаг 1. Выбор муниципального образования, сведения о заявителе

**ШАГ 1. ВЫБОР МУНИЦИПАЛЬНОГО ОБРАЗОВАНИЯ, СВЕДЕНИЯ О ЗАЯВИТЕЛЕ**

Выбор муниципального образования  
Георгиевск ✓ \*

**Сведения о заявителе**

Статус заявителя  
Родитель \*

Фамилия \*  
Г ✓

Имя \*  
Виктория ✓

Отчество  
Николаевна ✓

Дата рождения  
30.11 ✓ 📅

**Данные документа, удостоверяющего личность**

Документ, удостоверяющий личность  
паспорт гражданина РФ \*

Серия \*  
45 ✓

Номер \*  
41 ✓

Дата выдачи  
20.04.200 ✓ 📅

Орган, выдавший документ \*  
ОВД района С ✓

**Место жительства**

☒ Ввод адреса вручную

Регион \*  
... город ✓  
например, Ставропольский край

Район  
...  
например, Грачёвский район

Тип населенного пункта  
не указано \*

Город  
I ✓  
например, Ставрополь

Населенный пункт  
...  
например, Грачёвка

Название улицы \*  
Пл. ... ✓

Дом \*  
5 ✓

Корпус  
1 ✓


Квартира  
8 ✓




# Для заказа услуги необходимо:

## Шаг 2. Сведения о ребенке

### ШАГ 2. СВЕДЕНИЯ О РЕБЕНКЕ

Фамилия * Васечкин ✓	Имя * Степан ✓	Отчество Петрович ✓
Дата рождения 02.04.2009 ✓ 	Пол * <input type="radio"/> Мужской <input type="radio"/> Женский	

### Данные документа, удостоверяющего личность

Документ, удостоверяющий личность свидетельство о рождении РФ ▾	Серия * II-ПН ✓	Номер * 654789 ✓	Дата выдачи 02.05.2009 ✓ 
Орган, выдавший документ ОВД ✓			

### Место жительства

<input type="checkbox"/> Ввод адреса вручную	Адрес Ставропольский край, Георгиевск город, Лазо улица ✓ ▾		
Дом * 3 ✓	Корпус	Квартира 58 ✓	

# Для заказа услуги необходимо:

## Шаг 3. Данные для зачисления.

(можно выбрать несколько образовательных организаций)

ШАГ 3. ДАННЫЕ ДЛЯ ЗАЧИСЛЕНИЯ

Желаемая образовательная организация

✕

Наименование образовательной организации  
МБОУ СОШ № 29 г.Георгиевска

Класс  
1

Форма обучения  
ОЧНАЯ

✕

Наименование образовательной организации  
МБОУ СОШ № 7 г. Георгиевска

Класс  
1

Форма обучения  
ОЧНАЯ

+ Добавить

# Для заказа услуги необходимо:

## Шаг 4. Документы, необходимые для получения услуги

### ШАГ 4. ДОКУМЕНТЫ, НЕОБХОДИМЫЕ ДЛЯ ПОЛУЧЕНИЯ УСЛУГИ

Размещенные ниже поля предназначены для представления электронных копий документов. Электронная копия документа должна представлять собой один файл в формате PDF, DOC или JPG, содержащий отсканированный графический образ соответствующего бумажного документа, заверенного надлежащим образом и снабженного всеми необходимыми подписями и печатями.

**Копия документа, удостоверяющего личность заявителя \***

Перетащите файл сюда

Выбрать файл

**Копия свидетельства о рождении ребенка РФ (паспорт – при его наличии) \***

Перетащите файл сюда

Выбрать файл

# Для заказа услуги необходимо:

## Шаг 5. Подтверждение данных

### ШАГ 5. ПОДТВЕРЖДЕНИЕ ДАННЫХ

- ☒ С уставом общеобразовательной организации, лицензией на осуществление образовательной деятельности, со свидетельством о государственной аккредитации, с образовательными программами, и другими документами, регламентирующими организацию образовательного процесса, права и обязанности обучающихся ознакомлен(а)

Назад






Сохранить черновик

Отправить заявление

После подтверждения данных, необходимо нажать на кнопку «Отправить заявление»

# Для заказа услуги необходимо:

Если регистрация прошла успешно, то в меню «Мои заявки» статус у заявления - **«Отправлено в ведомство»**

Статус	№ заявления	Услуга	Ведомство	Дата	
 Отправлено в ведомство	5359	Зачисление в общеобразовательное учреждение	Отдел образования администрации муниципального района	13.01.2017 16:04	 
<div><div>1</div><div>Черновик заявления</div><div>13.01.2017 16:04</div><div></div><div>Виктория Николаевна</div></div>					
<div><div>2</div><div>В очереди на отправку</div><div>13.01.2017 16:33</div><div></div><div>Виктория Николаевна</div></div>					
<div><div>3</div><div>Отправлено в ведомство</div><div>13.01.2017 16:33</div><div>Портал государственных и муниципальных услуг</div></div>					
<div><div> <a href="#">Использовать как шаблон</a></div><div> <a href="#">Просмотр</a></div></div>					